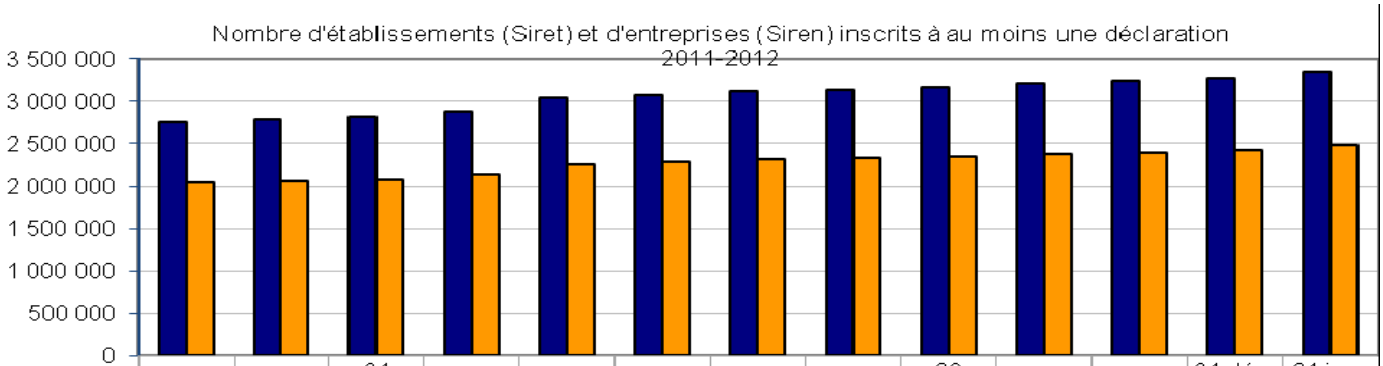

	31 jan.	28 fév.	31 mars	30 avril	31 mai	30 juin	30 juil.	31 août	30 sept.	31 oct.	30 nov.	31 déc. 2011	31 jan. 2012
Établissements	2 761 4	2 787 9	2 817 8	2 881 3	3 036 5	3 073 5	3 110 1	3 132 7	3 162 9	3 204 1	3 238 5	3 272 8	3 348 9
Entreprises	2 045 6	2 060 6	2 077 5	2 128 6	2 262 0	2 286 8	2 313 6	2 327 6	2 347 1	2 374 9	2 396 1	2 418 0	2 477 7

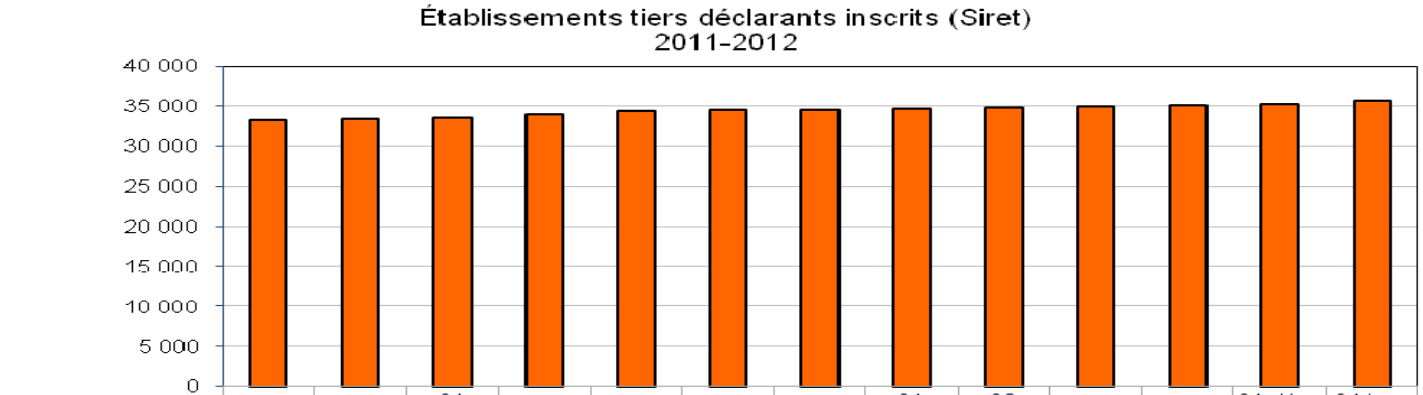

	31 jan.	28 fév.	31 mars	30 avril	31 mai	30 juin	30 juil.	31 août	30 sept.	31 oct.	30 nov.	31 déc 2011	31 jan 2012
Tiers déclarants	33 283	33 457	33 569	33 914	34 333	34 440	34 554	34 616	34 758	34 922	35 069	35 248	35 782

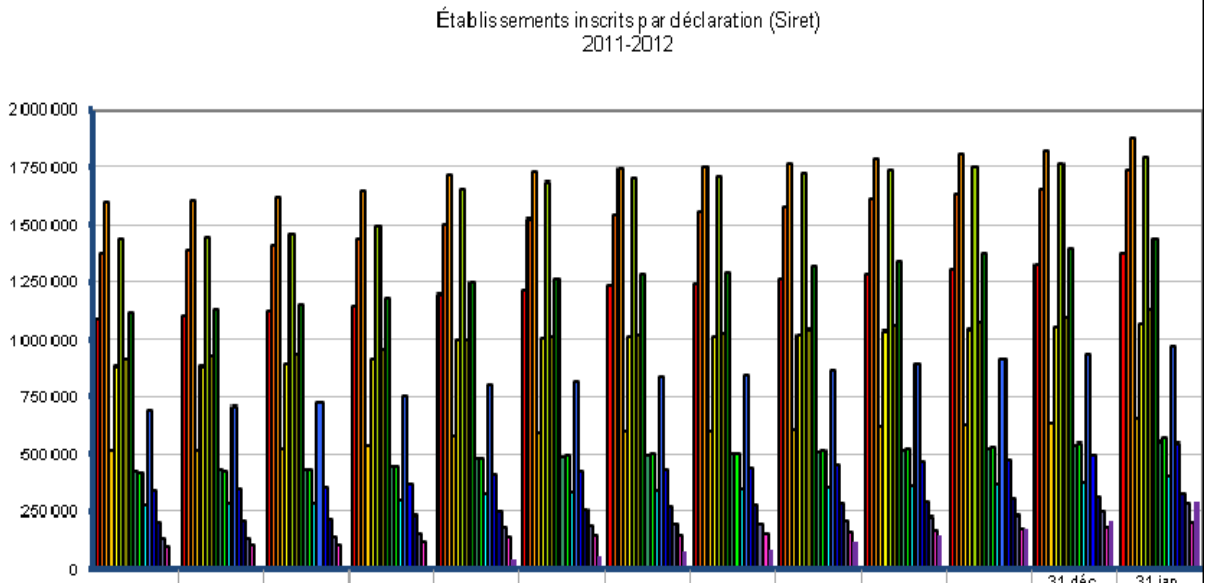

	31 jan.	28 fév.	31 mars	30 avril	31 mai	30 juin	30 juil.	31 août	30 sept.	31 oct.	30 nov.	31 déc. 2011	31 jan. 2012
DUE	1 088 734	1 102 598	1 119 579	1 142 892	1 196 960	1 213 544	1 230 792	1 240 251	1 260 709	1 284 163	1 304 274	1 325 838	1 369 292
DUCS*	1 372 173	1 388 334	1 405 377	1 435 991	1 503 270	1 521 246	1 541 789	1 550 658	1 577 850	1 610 020	1 629 724	1 657 794	1 736 354
DADS-U	1 593 281	1 607 005	1 619 740	1 644 541	1 711 782	1 727 127	1 741 689	1 749 497	1 766 703	1 787 711	1 805 238	1 824 689	1 874 256
MSA	514 208	519 699	525 353	539 265	579 023	587 816	595 358	598 844	607 792	618 183	625 852	636 074	654 614
C3S**	879 826	883 560	889 121	913 842	999 989	1 006 866	1 014 177	1 015 929	1 024 134	1 033 914	1 040 466	1 048 816	1 067 388
DCR	1 433 559	1 443 832	1 455 608	1 497 462	1 657 941	1 681 743	1 697 310	1 704 519	1 719 488	1 736 607	1 749 253	1 765 081	1 795 281
Attestation d'assurance chômage (saisie)	914 908	924 809	936 274	953 856	997 806	1 010 749	1 021 903	1 028 023	1 041 527	1 057 017	1 072 578	1 091 703	1 130 933
Attestation de salaire IJ	1 113 988	1 130 967	1 152 549	1 179 566	1 243 300	1 264 597	1 282 792	1 292 780	1 316 087	1 343 298	1 367 011	1 392 644	1 436 942
net-intempéries BTP	420 858	426 632	432 481	445 671	481 687	490 028	497 490	500 962	510 232	520 165	527 780	538 051	556 869
DADS-U CI BTP	416 735	422 815	428 780	443 836	484 485	492 936	501 073	504 645	514 586	525 512	533 617	544 451	565 794
Déclarations congés spectacles	277 991	282 697	287 712	299 952	331 544	338 575	345 156	348 109	356 680	365 321	372 035	381 772	398 997
DAT	690 205	704 954	723 094	747 386	799 813	818 275	834 767	843 492	864 830	887 320	909 399	932 873	971 839
Attestation d'assurance chômage (dépôt)	344 971	352 658	359 931	374 775	410 510	420 281	430 260	435 298	449 204	463 340	476 432	498 474	544 979
Déclaration de l'auto-entrepreneur	201 712	208 216	215 909	233 772	245 489	252 557	266 258	276 049	282 379	293 893	304 680	312 423	325 628
Attestation d'assurance chômage (insc. EDI)	128 359	134 588	140 665	152 186	179 738	186 741	194 688	198 578	210 606	222 656	233 226	250 842	284 905
Déclaration CCVRP	94 802	99 059	103 783	113 994	138 043	143 282	149 071	151 874	160 100	169 030	175 493	185 138	202 673
Compte AT/MP				17 618	44 597	60 581	73 859	83 332	119 306	149 225	172 195	214 061	288 685